

L_ WATERBLADE_J

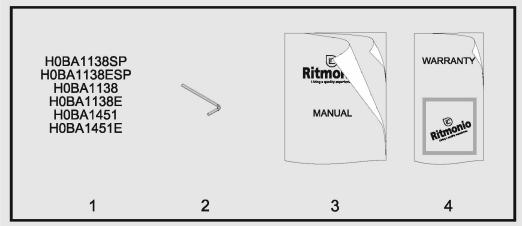
H0BA1138SP H0BA1138ESP H0BA1138 H0BA1138E H0BA1451 H0BA1451E

CERTIFIED COMPANY ISO 9001 - ISO 14001 - BS OHSAS 18001

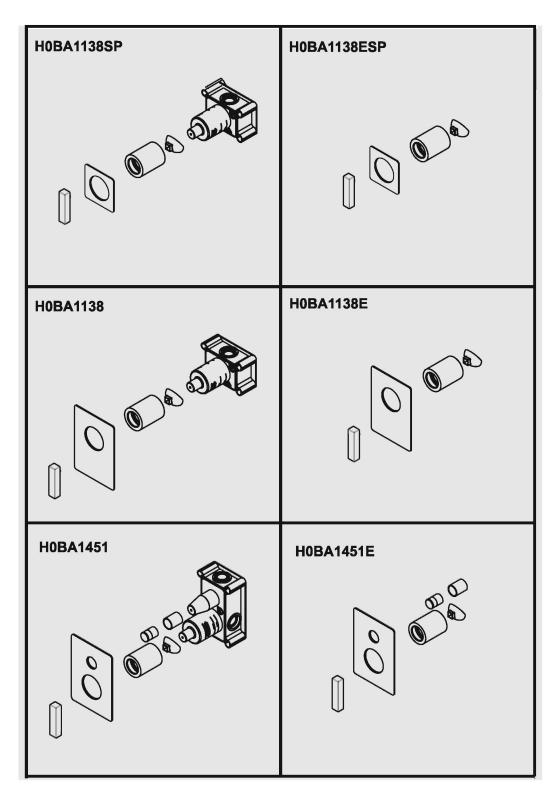
The Attenzione: L'installazione deve essere eseguita da personale qualificato. Warning: this product must be installed by qualified people. Attention: L'installation doit être exécutée par un personnel qualifié. → Achtung: Die Installation muss von qualifiziertem Fachpersonal vorgenommen werden. → Atenção: A instalação deve ser feita por pessoal qualificado. → Atenção: A instalação deve ser feita por pessoal qualificado. → Atenção: A instalação deve ser feita por pessoal qualificado. → Аtenção: В нимание: установка должна выполняться только квалифицированным персоналом. → 注意: 由格人 行安装

dati tecnici - technical data - informations techniques - technische daten - datos técnicos - dados técnicos - technische gegevens - технические данные - 技 数据				
Pressione di alimentazione_ Working pressure_ Pression d'utilisation_ Betriebsdruck_ Presiòn de alimentaciòn_ Pressão de funcionamento_ Werkdruk_ Питающее давление_ ∯է	_ = 1 - 4 bar *			
Pressione consigliata_Recommended pressure_Pression conseillée_Empfohlene Betriebsdruck_Presiòn aconsejada_Pressão recomendada Geadviseerde druk Рекомендуемое давление 建	– = 3 bar			
Temperatura_temperature_température_temperatura_temperatura_temperatura_temperatura_Temperatura_程度				

Contenuto della confezione/Package content



- 1 Articolo/Product
- 2 Utensili per installazione manutenzione/Installation and maintenance tools
- 3 Manuale di installazione/Installation manual
- 4 Certificato di garanzia/Warranty certificate





Installazione/Installation

Procedere all'installazione delle parti interne come da istruzioni "Built-in Parts": 1343 - per cod. H0BA1138SP, H0BA1138ESP, H0BA1138, H0BA1138E. 1344 - per cod. H0BA1451, H0BA1451E.

For the installation of the inner parts please follow the « Built-in Parts » section:

(I) 1343 - for cod. H0BA1138SP, H0BA1138ESP, H0BA1138, H0BA1138E. 1344 - for cod. H0BA1451, H0BA1451E.

Installer les partie s internes suivant les instructions de la section "Built-in Parts" :

1343 - pour cod. H0BA1138SP, H0BA1138ESP, H0BA1138, H0BA1138E. 1344 - pour cod. H0BA1451, H0BA1451E.

Für die Installation der UP-Teile folgen Sie bitte die Abschnitt "Built-in Parts": 1343 - für cod. H0BA1138SP, H0BA1138ESP, H0BA1138, H0BA1138E. 1344 - für cod. H0BA1451, H0BA1451E.

Para instalar las partes internas seguir la sección "Built-in Parts": 1343 - para cod. H0BA1138SP, H0BA1138ESP, H0BA1138, H0BA1138E.

1344 - para cod. H0BA1451, H0BA1451E.

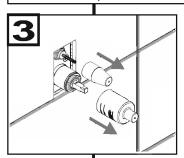
◍ Terminata l'installazione "Built-in Parts" procedere secondo le istruzioni seguenti.

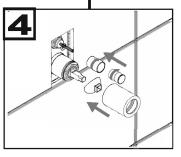
After the installation of the inner parts, please follow the instructions here below.

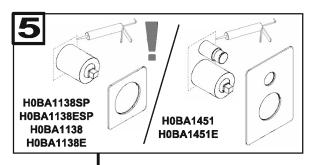
Apres l'installation des parties internes, procéder avec les instructions suivantes.

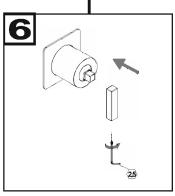
® Nach der Installation der UP-Teile, gehen Sie bitte mit den folgenden Anleitungen weiter.

₿ Despues de la instalación de las partes empotradas, continuar por favor con las instrucciones siguentes.









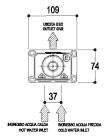
 Sigillare con silicone la zona indicata per evitare infiltrazioni d'acqua. Seal the showed area with silicone in order to avoid water infiltrations. Cacheter avec silicone la zone

indiquée pour éviter des infiltrations d'eau. ⊕ Versiegeln Sie bitte mit Silikon das gezeigte Teil, um Wasserinfiltrationen zu vermeiden.

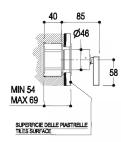
Sellar con siliconas la zona indicada para evitar infiltraciónes de agua.

Scheda tecnica/Technical data

H0BA1138SP = PM00109 + H0BA1138ESP Built-in Parts External Parts



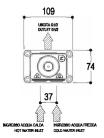




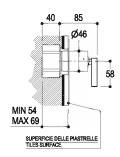
H0BA1138 = PM00109 + H0BA1138E

Built-in Parts

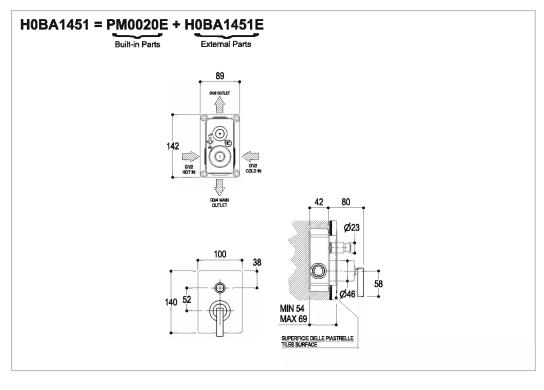
External Parts



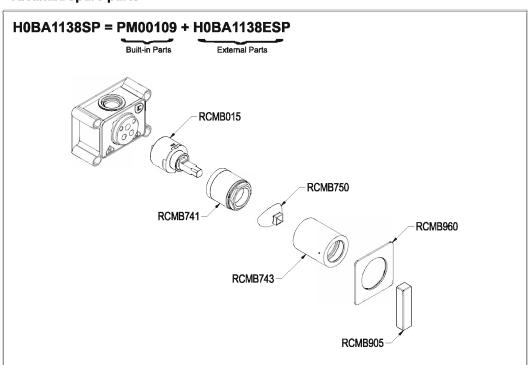


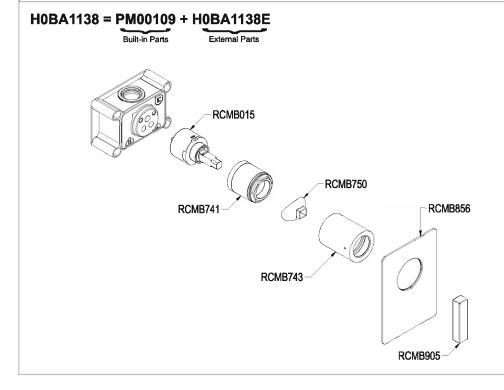


Scheda tecnica/Technical data

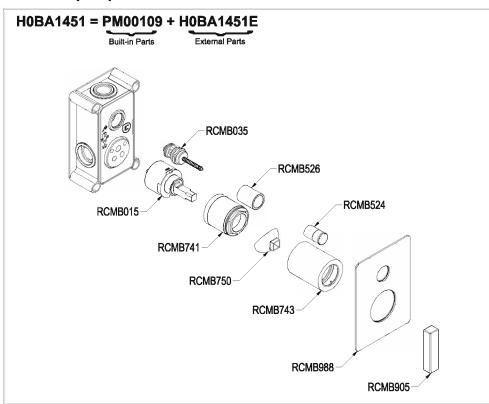


Ricambi/Spare parts





Ricambi/Spare parts



Note importanti_La corretta osservanza delle seguenti istruzioni di installazione, uso e manutenzione permette il funzionamento e il mantenimento ottimali del prodotto. La Rubinetterie Ritmonio non garantisce i propri prodotti nel caso di danni conseguenti all'inosservanza delle istruzioni. Avvertenze_E' consigliabile montare un regolatore di pressione a monte dell'impianto di alimentazione per assicurare una pressione costante di 3 bar. Prima di procedere al montaggio verificare che le condutture di alimentazione siano prive di residui e chiudere l'impianto.

Al fine di evitare il rischio di danni a cose e persone è necessario seguire con attenzione le istruzioni di installazione, d'uso

e manutenzione. Tenere fuori dalla portata dei bambini.

Cura e manutenzione Per la pulizia utilizzare esclusivamente detergenti al sapone. Non utilizzare mai detergenti o prodotti abrasivi, corrosivi e contenenti acido cloridrico, acido fosforico. In particolare ci raccomandiamo di non applicare ai nostri prodotti sostanze detergenti o anti-calcare utilizzati anche per la pulizia delle ceramiche. Tutti questi composti aggrediscono e deteriorano le superfici provocando macchie e perdite della lucentezza che non è più possibile eliminare. Per le parti in acciaio: se accidentalmente dovessero essere messe a contatto tali soluzioni oppure candeggina con queste parti, bisogna immediatamente lavare abbondantemente con acqua e asciugare. E' buona norma asciugare dopo la pulizia specie se l'acqua utilizzata è ricca di calcare.

Important information_Complying thouroughly with the following installation, use and maintenance instructions allows the best product working and maintenance. Rubinetterie Ritmonio do not warrant their products in case of damages caused by the non-compliance of these instructions. Warning_It is suggested to assemble a pressure regulator before the inlet piping line to ensure a 3-bar constant pressure. Before assembling, verify that the inlet piping lines are free of any waste, than close the installation.

In order to avoid the risk of damage to property and people need to be monitored carefully to the instructions of installation,

use and maintenance. Keep away from the reach of children.

Care and maintenance_When cleaning, use only mild soap detergents. Do not ever use abrasive or corrosive detergents or products containing hydrochloric acid, phosphoric acid. In particular, we recommend that you do not apply to our products substances or anti-limestone detergents used for cleaning ceramics. All these compounds ruin and deteriorate the surfaces creating spots that cannot be removed and loss of the lustrous shine. For the steel sections: if they should accidentally come into contact with such solutions or bleach, they need to be immediately thoroughly washed with water and dried. Use a damp cloth with a mild soap detergent. It is good practice to dry after cleaning, especially if the water used is rich in calcium.

Remarques Importantes_Le respect des instructions d'installation, d'utilisation et d'entretien permet d'optimiser le fonctionnement et la longevitè du produit. La Rubinetterie Ritmonio ne garantit pas ses produits dans le cas de dommages consequents au non respect des instructions. Precautions_II est conseillé de monter un régulateur de pression en amont de l'installation d'alimentation pour assurer une pression constante de 3 bars. Avant de procéder au montage, vérifier que les arrivées d'alimentation ne sont pas obstruées par des résidus et fermer l'alimentation.

Afin d'éviter les risques de dommages aux biens et aux personnes doivent être surveillées attentivement les instructions d'installation, d'utilisation et d'entretien. Tenir hors de la portée des enfants.

Entretien_Pour le nettoyage utiliser exclusivement des détergents à base de savon. Ne jamais utiliser de détergents abrasifs, corrosifs et contenant de l'acide chlorhydrique, de l'acide phosphorique. En particulier nous vous recommandons de ne pas appliquer à nos produits des substances détergentes ou calcaires utilisées pour le nettoyage de la céramique. Tous ces composants attaquent et détériorent les superficies provoquant des taches et des pertes de brillance qu'il n'est plus possible d'éliminer. Pour les parties en acier : si accidentellement ces parties devaient être en contact avec ces solutions ou avec de l'eau de Javel, il faut immédiatement laver abondamment à l'eau et essuyer. Il est conseillé d'essuyer après le nettoyage surtout si l'eau est riche en calcaire.

Wichtige anmerkurgen_Die korrekte der folgenden Einbau-, Bedienungs- und Wartungsanleitungen garantiert ein optimales Funktionieren und eine optimale Instandhaltung des Produktes. Die Firma Rubinetterie Ritmonio haftet nicht für die von ihr hergestellten produkte, falls Schaden auftreten, die auf die Nichteinhaltung der Anweisungen zuruckzufuhren sind. Hinweise_Es ist ratsam, auf die Zuleitungsanlage einen Druckregler zu montieren, um einen gleichbleibenden Druck von 3 bar zu garantieren. Bevor man mit der Montage beginnt, kontrollieren, ob es in den Zuleitungen keine Ruckstande gibt und die Anlage schlieben Für Kinder unzurgänglich aufbewahren.

gibt, und die Anlage schlieben. Für Kinder unzugänglich aufbewahren.
Pflege und Instandhaltung Für die Reinigung bitte ausschließlich Reinigungsmittel auf Seifenbasis verwenden. Bitte niemals Schleifmittel, korrosive Reinigungsmittel, Salzsäure, Phosphorsäure. Insbesondere empfehlen wir keine Reinigungssubstanzen oder Anti-Kalk-Mittel, die auch für die Reinigung von Keramik benutzt werden, zu verwenden. Alle diese Zusammensetzungen beschädigen und greifen die Oberflächen an, dieses kann Flecken und einen Verlust des Glanzes verursachen den man nicht mehr entfernen kann. Für die Bereiche aus Stahl: wenn diese Bereiche aus Versehen mit solchen Lösungen oder mit Bleichmittel in Kontakt kommen sollten, sollte man diese sofort mit reichlich Wasser abwaschen und abtrocknen. Eine gute Pflege nach der Reinigung ist das Abtrocknen, besonders wenn das verwendete Wasser viel Kalk enthält.

② 重要提示_正 遵守以下安装、使用与 修 明以 品的最佳 行与 . 由于不遵照 明造成的以下 害, Rubinetterie Ritmonio不保修其 品 . 注意 _ 建 在供 L安装一个 器来保 3bar的持 . 安装前 供 路无剩余 并 . 必 仔 遵循安装、使用与 修 明以避免 物品和人 造成 害的危 . 儿童、修与保 _ 使用 用清 行清洗. 切勿使用 研磨 、腐 和含 酸、 酸或酒精的清 . 特 注意不要在我 的 品上使用也用于陶瓷清 的清品或去 . 所有 些成分会侵 并 害表面,使其留下不可清除的 并失去光 . 制部件:如 些部件意外接触到上述溶 或漂白 ,需立即用水充分清洗并擦干. 如果 清洗用水含 高,最好清洗后 上擦干.

Nota importante_El uso correcto de las siguientes instrucciones para la instalación, modo de empleo y manutención hace que el funcionamiento y el mantenimiento del producto sea òptimo. La Rubinetterie Ritmonio no garantiza sus productos en caso de danos que se puedan producir por el incumplimiento de las instrucciones. Advertencias_Se aconseja un regulador de presión al final de la instalación de alimentación para esegurar una presión constante de 3 bar. Antes de efectuar el montaje verificar que los conductos de alimentación no contengan residuos y cerrar la instalación. Con el fin de evitar el riesgo de daños a la propiedad y las personas deben ser supervisados cuidadosamente a las instrucciones de instalación, uso y mantenimiento. Mantener fuera del alcance de los niños.

Cuidado y mantenimiento_Para la limpieza utilizar unicamente detergentes al jabón. No utilizar jamás detergentes abrasivos, corrosivos y que contengan ácido clorhidrico, ácido fosfórico. En especial les recomendamos no aplicar a nuestros productos sustancias detergentes o anti-cal que tambien se utilizan para la limpieza de las cerámicas. Todas estas sustancias agreden y deterioran las supercies provocando manchas y pérdidas de brillo que más adelante no se podrán eliminar. Para las piezas de acero: si de modo accidental tales sustancias o bien lejia entraran en contacto con estas piezas, hay que lavar inmediatamente con abundante agua y secar. Se recomienda secar después de la limpieza especialmente si el agua utilizada contiene cal.

Importantes comunicações. A correta observação das seguintes instruções de instalação, uso e manutenção permete o bom funcionamento e a ótima conservação do produto. A Rubinetteria Ritmonio não garante os mesmos produtos no caso de danos devido a falta de leitura das instruções. Atenção aconselhamos montar um regulador de pressão sobre o aparelho de alimentação para assegurar-se que tenha uma constante pressão de 3 bar. Antes de começar a montagem verificar que os condutores de alimentações sejam desprovidos de residuos, e fechar o aparelho. A fim de evitar o risco de danos à propriedade e as pessoas precisam de ser acompanhados atentamente as instruções de instalação, utilização e manutenção. Mantener fuera del alcance de los niños.

Manutenção_Para a limpeza, utilizar exclusivamente sabao líquido. Nunca utilizar detergente abrasivo, corrosivos e que contém acido cloridrico, acido fosfòrico. Em particolar recomendamos nao colocar sobre nossos produtos substancias anti-calcàrio e detergentes utilizados também para a limpeza de ceramicas. Todos estes componentes provocam deterioramento nas superficies e manchas, eliminando o brilho. Para as partes em aço inoxidavel: se acidentamente cair tais produtos de limpeza como também candida sobre as partes em aço inoxidavel, aconselhamos lavar e enxugar imediatamente. Abituar a enxugar sempre depois da limpeza principalmente se a àgua é rica de calcàrio.

Belangerijke opmerkingen_het nauwgezet opvolgen van de volgende installatie-, gebruiks- en veiligheidsinstructies garanderen de goede werking en onderhoud van dit produkt.Kranen Ritmonio garandeerd zijn produkten niet in geval van schade veroorzaakt door het niet naleven van de gebruiks-of onderhoudsvoorschriften. Waarschuwing: we raden aan om een drukregelaar aan de basis van de toevoeringsinstallatie te monteren, dit om een constante druk van 3 bar te garanderen. Vòòr U met de montage begint, nazien of de toevoeringsleidingen vrij zijn van restmateriaal en de installatie afzetten.

Um zu vermeiden, dass die Gefahr von Schäden an Eigentum und die Menschen müssen sorgfältig überwacht werden, um die Anweisungen der Installation, Gebrauch und Wartung. Buiten het bereik van kinderen bewaren.

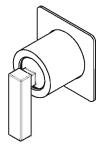
Behandeling en onderhoud_Voor de schoonmaak enkel en alleen reinigingsmiddelen met zeep gebruiken. Nooit schuurmiddelen, bijtende reinigingsmiddelen, chloor of fosforhoudende reinigingsmiddelen. In het bijzondere raden wij aan om geen antikalksteen of produkten te gebruiken die dienen om keramiek te reinigen. Al deze produkten tasten de oppervlakken aan en veroorzaken vlekken en verlies van glans die niet meer te verwijderen zijn. Voor de stalen delen: als ze per ongeluk in aanraking komen met dergelijke soluties, ofwel met bleekwater, onmiddelijk met veel water spoelen en drogen. Het is aangeraden om na het reinigen alles goed te drogen, vooral als het gebruikte water rijk aan kalksteen is. Opgelet : voor een goede werking van de hoofddouche dient u regelmatig de gaatjes te reinigen en droog te wrijven om kalkafzetting te voorkomen.

Важные примечания_Правильное соблюдение инструкций по установке, использованию и техническому обслуживанию гарантирует оптимальное функционирование и техническое обслуживание продукта. Компания Rubinetterie Ritmonio не гарантирует свою продукцию в случае ее повреждения, обусловленного несоблюдением инструкций. Предупреждения_Рекомендуется монтировать регулятор давления на входе в питающую установку чтобы получить постоянное давление 3 бара. Прежде чем приступить к монтажу, убедитесь, что подающий трубопровод не засорен, и закрыть установку. Во избежание возникновения риска ущерба для людей и имущества, необходимо внимательно следовать инструкциям по установке, использованию и обслуживанию. Хранить в недоступном для детей месте. Уход и техническое обслуживание_Для ухода использовать моющие средства только на мыльной основе. Никогда не пользуйтесь абразивными чистящими средствами, содержащими коррозионные вещества и соляную кислоту, фосфорную кислоту. В частности, мы не рекомендуем применять на нашей продукции моющие вещества или средства для удаления накипи, используемые для чистки керамики. Все эти соединения агрессивно действуют на поверхность изделия, ухудшая ее, и ведут к образованию пятен и потери яркости - дефектам, которые будет невозможно исправить. Для частей из нержавеющей стали: если такие поверхность их водой и насухо вытереть. Желательно всегда вытирать поверхность после мытья, особенно, если вода богата известняком.

⑥ Conservare il presente documento per un corretto uso e manutenzione del prodotto. ⑥ Keep this document for proper use and maintenance. ⑥ Conserver le présent document pour utiliser et entretenir correctement le produit. ⑥ Diese Unterlagen für einen korrekten Gebrauch und eine korrekte Wartung des Produkts gut aufbewahren. ⑥ Conservar el presente documento para un correcto uso y manutención del producto. ⑥ Conserve este documento para uso e manutenção correctos do produto. ⑥ Bewaar dit document voor een correct gebruik en onderhoud van het product. ⑥ Храните этот документ для надлежащего использования и обслуживания. ② 保存好本文件用于 品的正 使用与保.

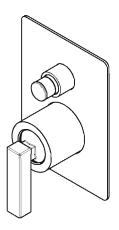


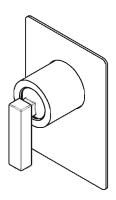
H0BA1138SP H0BA1138ESP



H0BA1138 H0BA1138E





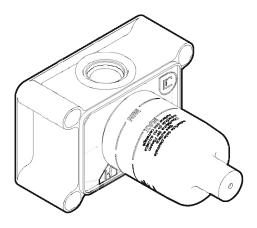




Built-in Parts

1343

E0BA0143



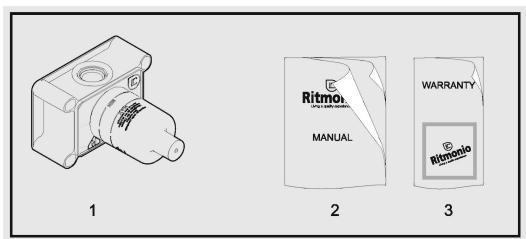
CERTIFIED COMPANY ISO 9001:2008 - ISO 14001:2004 - BS OHSAS 18001:2007

RM130706 Modulo D.157 rev.2 | 1343 rev.1 12/16

dati tecnici - technical data - informations techniques - technische daten - datos técnicos - dados técnicos - technische gegevens - технические данные - 技 数据				
Pressione di alimentazione_Working pressure_Pression d'utilisation_Betriebsdruck_Presiòn de alimentaciòn_Pressão de funcionamento_Werkdruk_Питающее давление_供	_ = 1 - 4 bar *			
Pressione consigliata_ Recommended pressure_ Pression conseillée_ Empfohlene Betriebsdruck_ Presiòn aconsejada_ Pressão recomendada_Geadviseerde druk_ Рекомендуемое давление_ 建	– = 3 bar – = MAX 70°C			

*● Non si assicurano le caratteristiche standard del prodotto al di sotto di 1 bar. Sopra a 4 bar è necessario l'uso di un regolatore di pressione. In caso di mancato rispetto delle indicazioni qui indicate Rubinetterie Ritmonio Srl non risponde del difettoso funzionamento del prodotto e degli eventuali danni causati. €② Product standard characteristics cannot be guarantered if pressure is inferior to 1 bar. Above 4 bar a pressure regulator must be installed. Failure to follow the indications below releases Rubinetterie Ritmonio Srl from any responsibility regarding product malfunctioning and resulting damages. ⑤② Les caractéristiques standards du produit ne sont pas assurées au-dessous de 1 bars. Au-dessus de 4 bars, utiliser un regulateur de pression. En cas de non-respect des indications ici indiquées Rubinetterie Ritmonio Srl ne répond pas du fonctionnement défectueux du produit et des dommages éventuels qu'il a provoqués. ⑥③ Bei einem Druck von weniger als 1 bar können die Standardmerkmale des Produkts nicht gewähnleistet werden. Bei einem Druck von mehr als 4 bar wird ein Druckreger benötigt. Bei Nichtbeachtung der vorllegenden Hinweise übernimmt die Firma Rubinetterie Ritmonio Srl keinerlei Haftung für den fehlerhaften Betrieb des Produkts und für etwaige, dadurch hervorgerufene Schäden. ⑥⑤ No se garantizan las características estàndares del producto por debajo de 1 bar. Por encima de 4 bar es necesario el uso de un regulador de pressón. En caso de incumplimiento de las indicaciones indicadas Rubinetterie Ritmonio Srl no responde de defectuoso funcionamiento del producto y de los eventuales daños causados. ⑥⑤ Não é possível assegurar as características padrão do produto abaixo de 1 bar. Acima de 4 bar é necessánio usar um regulador de pressão. Se as indicações aqui descritas não forem respelidadas a Rubinetterie Ritmonio Srl não responde de plenducto de pressão. Se as indicações aqui descritas não forem respelidadas a Rubinetterie Ritmonio Srl não responde ele funcionamiento de feituoso do produto nem

Contenuto della confezione/Package content



- 1 Corpo incasso/Built-in body
- 2 Manuale di installazione/Installation manual
- 3 Certificato di garanzia/Warranty certificate

Attenzione! I tubi d'alimentazione devono essere sciacquati/spurgati con cura prima dell'installazione del dispositivo, in modo che non rimangano impurità e aria al suo interno. Attraverso tubazioni non sciacquate a fondo o attraverso la rete idrica generale, nel dispositivo possono entrare corpi estranei in grado di danneggiare il prodotto impedendo il corretto funzionamento. Si raccomanda pertanto di prevedere l'utilizzo di filtri anche nell'impianto generale. Assicurarsi che l'impianto sia protetto da forti sbalzi di pressione, anche occasionali, comunemente chiamati colpi d'ariete. Qualora non lo fosse, predisporre dispositivi adeguati per prevenire tale fenomeno. I colpi d'ariete possano causare danni e/o rotture.

(III) Caution! The water supply pipes must be washed/drained with care before the device installation, so that no impurities and air remain inside. Foreign objects, that could prevent the product from operating properly, may enter in the device through not carefully washed pipes or through the general water network. It is therefore recommended the use of filters also in the general system. Ensure that the system is protected against sudden changes in pressure, even occasional, commonly called water hammer. If it is not, set up appropriate arrangements to prevent this phenomenon. The water hammer can cause damage and / or breakage.

Attention! Les tuyaux d'alimentation doivent être rincés/saignés avec soin avant l'installation du dispositif, de façon que de copeaux ou l'air ne restent pas à l'interieur. A' travers les conduites non rincées à fond ou à travers le réseau hydrique général, dans le dispositif peuvent entrer des corps étrangers qui peuvent détériorer le produit, empechant un fonctionnement correct. On récommande pourtant d'installer des filtres sur le système général. Assurez-vous que le système soit protégé contre les brusques changements de pression, même occasionnels, communément appelés les coups de bélier. Si ce n'est pas, mettre en place les mesures appropriées pour prévenir ce phénomène. Les coups de bélier peuvent causer des dommages et / ou des ruptures.

Achtung! bevor die Vorrichtung zu installieren, bitte spülen / säubern Sie die Zuleitungsröhre sorgfältig aus, um alle Spannen, Schweiß und Hanfrückstände und Luft bzw alle Verunreinigungen vom Inneren der Röhre zu entfernen. Durch nicht sorgfältig gespülte Rohrieitungen bzw durch das allgemeine Wassernetz können Fremdkörper in den Vorrichtung eintreten, die das Produktenge beschädigen können. Es ist dann empfehlenswert die allgemeine Anlage mit Filtem auszustatten. Stellen Sie sicher dass das System von plotzlichen Druckveränderungen, auch gelentliche, die Wasserschläge gennant sind. Wenn es nicht, bitte Geräte setzen dieses Phänomen zu verhindern. Wasserschlag kann Schäden und Bruch verursachen.

(3) Cuidado! los tubos de alimentación tienen que ser enjuagados/purgados escrupolosamente antes de instalar el dispositivo de manera que no haya virutas, residuos de soldadura o cáñamo o aire al interior de los tubos. A través de los tubos no perfectamente enjuagados o de la red hidrica general pueden entrar en el dispositivo algunos cuerpos extraños que pueden dañar el producto, impidiendo el correcto funcionamento. Les recomendamos por lo tanto que instalen los filtros en la instalación general. Segurarse que la instalación sea protegida por fuerte saltas de prsión, también ocasional, comúnmente llamados golpes de aries. En caso que no lo fuera, predisponer aparatos adecuados para prevenir tal fenòmeno. Los golpes de aries pueden causar daños y/o roturas.

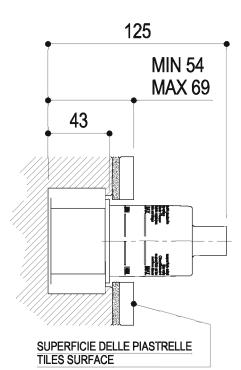
109 83 Uscita Outlet G1/2

Scheda tecnica/Technical data

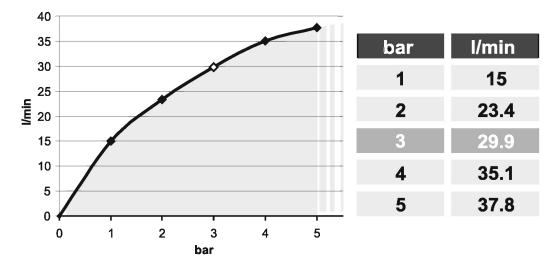


Ingresso acqua fredda Cold water inlet

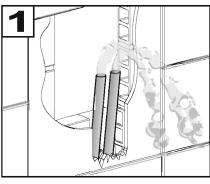
G1/2



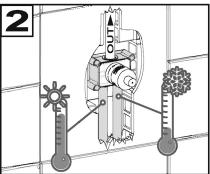
Portate/Flow rates

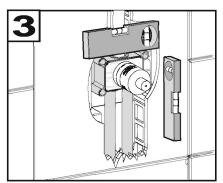


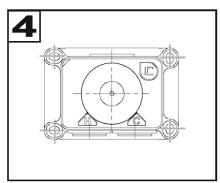
Installazione/Installation



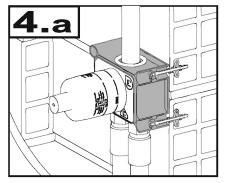
- Attenzione! I tubi d'alimentazione devono essere sciacquati con cura prima dell'installazione.
- Caution! The water supply pipes must be washed with care before the device installation.
- Attention! Les tuyaux d'alimentation doivent être rincés avec soin avant
- oovent ere moes avec som avant l'installation du dispositif. ⊕ Achtung! bevor die Vorrichtung zu installieren, bitte spülen Sie die Zuleitungsröhre sorgfältig aus. ⊕ Cuidado! los tubos de allmentacion tienen
- que ser enjuagados escrupolosamente antes de instalar el dispositivo.

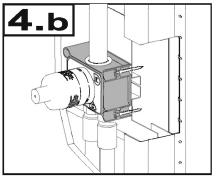




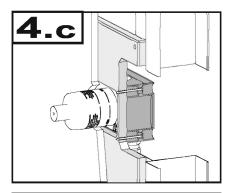


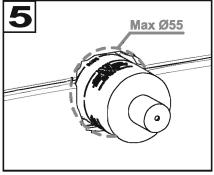
- Predisposizione per fissaggio a strutture:cartongesso, legno, ecc.
- Setup for fixing on: plasterboard, wood, etc.
- Prédisposition pour fixage à structures: placoplâtre, bois, etc.
- ❶ Vorbereitung für die Befestigung an Gips, Holz, u.s.w.
- 🖪 Aparato para fijar a estructuras:pladur, madera, etc.





Installazione/Installation





Attenzione!! Murare le parti incasso facendo attenzione a non eccedere dalle misure indicate.

Warning!! Wall up the built in parts paying attention to not exceed from the

paying attention to not exceed from the given measures encastrées en faisant attention à ne pas excéder dès mesures indiquées.

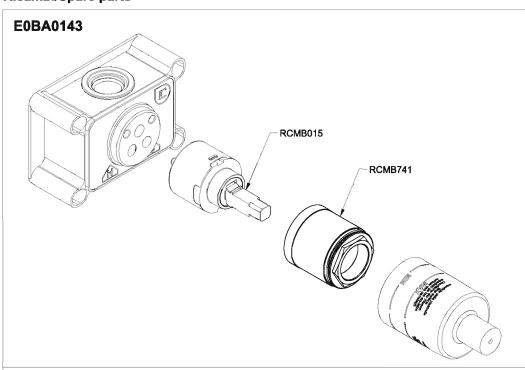
☐ Actung!! Die UP-Teile einmauern und achten Sie bitte nicht die angegebene Massnahmen under viterfen.

ueberzutreffen.

Cuidado!! Tapiar las partes

empotradas y poner atención a non exceder de las medidas indicadas

Ricambi/Spare parts



Note importanti_La corretta osservanza delle seguenti istruzioni di installazione, uso e manutenzione permette il funzionamento e il mantenimento ottimali del prodotto. La Rubinetterie Ritmonio non garantisce i propri prodotti nel caso di danni conseguenti all'inosservanza delle istruzioni. Avvertenze E' consigliabile montare un regolatore di pressione a monte dell'impianto di alimentazione per assicurare una pressione costante di 3 bar. Prima di procedere al montaggio verificare che le condutture di alimentazione siano prive di residui e chiudere l'impianto.

Al fine di evitare il rischio di danni a cose e persone è necessario seguire con attenzione le istruzioni di installazione, d'uso

e manutenzione. Tenere fuori dalla portata dei bambini.

Cura e manutenzione Per la pulizia utilizzare esclusivamente detergenti al sapone. Non utilizzare mai detergenti o prodotti abrasivi, corrosivi e contenenti acido cloridrico, acido fosforico. In particolare ci raccomandiamo di non applicare ai nostri prodotti sostanze detergenti o anti-calcare utilizzati anche per la pulizia delle ceramiche. Tutti questi composti aggrediscono e deteriorano le superfici provocando macchie e perdite della lucentezza che non è più possibile eliminare. Per le parti in acciaio: se accidentalmente dovessero essere messe a contatto tali soluzioni oppure candeggina con queste parti, bisogna immediatamente lavare abbondantemente con acqua e asciugare. E' buona norma asciugare dopo la pulizia specie se l'acqua utilizzata è ricca di calcare.

Important information_Complying thouroughly with the following installation, use and maintenance instructions allows the best product working and maintenance. Rubinetterie Ritmonio do not warrant their products in case of damages caused by the non-compliance of these instructions. Warning_It is suggested to assemble a pressure regulator before the inlet piping line to ensure a 3-bar constant pressure. Before assembling, verify that the inlet piping lines are free of any waste, than close the installation.

In order to avoid the risk of damage to property and people need to be monitored carefully to the instructions of installation,

use and maintenance. Keep away from the reach of children.

Care and maintenance_When cleaning, use only mild soap detergents. Do not ever use abrasive or corrosive detergents or products containing hydrochloric acid, phosphoric acid. In particular, we recommend that you do not apply to our products substances or anti-limestone detergents used for cleaning ceramics. All these compounds ruin and deteriorate the surfaces creating spots that cannot be removed and loss of the lustrous shine. For the steel sections: if they should accidentally come into contact with such solutions or bleach, they need to be immediately thoroughly washed with water and dried. Use a damp cloth with a mild soap detergent. It is good practice to dry after cleaning, especially if the water used is rich in calcium.

Remarques Importantes_Le respect des instructions d'installation, d'utilisation et d'entretien permet d'optimiser le fonctionnement et la longevité du produit. La Rubinetterie Ritmonio ne garantit pas ses produits dans le cas de dommages consequents au non respect des instructions. Precautions_II est conseillé de monter un régulateur de pression en amont de l'installation d'alimentation pour assurer une pression constante de 3 bars. Avant de procéder au montage, vérifier que les arrivées d'alimentation ne sont pas obstruées par des résidus et fermer l'alimentation.

Afin d'éviter les risques de dommages aux biens et aux personnes doivent être surveillées attentivement les instructions

d'installation, d'utilisation et d'entretien. Tenir hors de la portée des enfants.

Entretien_Pour le nettoyage utiliser exclusivement des détergents à base de savon. Ne jamais utiliser de détergents abrasifs, corrosifs et contenant de l'acide chlorhydrique, de l'acide phosphorique. En particulier nous vous recommandons de ne pas appliquer à nos produits des substances détergentes ou calcaires utilisées pour le nettoyage de la céramique. Tous ces composants attaquent et détériorent les superficies provoquant des taches et des pertes de brillance qu'il n'est plus possible d'éliminer. Pour les parties en acier : si accidentellement ces parties devaient être en contact avec ces solutions ou avec de l'eau de Javel, il faut immédiatement laver abondamment à l'eau et essuyer. Il est conseillé d'essuyer après le nettoyage surtout si l'eau est riche en calcaire.

Wichtige anmerkurgen_Die korrekte der folgenden Einbau-, Bedienungs- und Wartungsanleitungen garantiert ein optimales Funktionieren und eine optimale Instandhaltung des Produktes. Die Firma Rubinetterie Ritmonio haftet nicht fur die von ihr hergestellten produkte, falls Schaden auftreten, die auf die Nichteinhaltung der Anweisungen zuruckzufuhren sind. Hinweise Es ist ratsam, auf die Zuleitungsanlage einen Druckregler zu montieren, um einen gleichbleibenden Druck von 3 bar zu garantieren. Bevor man mit der Montage beginnt, kontrollieren, ob es in den Zuleitungen keine Ruckstande gibt, und die Anlage schlieben. Für Kinder unzugänglich aufbewahren.

gibt, und die Anlage schlieben. Für Kinder unzugänglich aufbewahren.
Pflege und Instandhaltung Für die Reinigung bitte ausschließlich Reinigungsmittel auf Seifenbasis verwenden. Bitte nach schleifmittel, korrosive Reinigungsmittel, Salzsäure, Phosphorsäure. Insbesondere empfehlen wir keine Reinigungssubstanzen oder Anti-Kalk-Mittel, die auch für die Reinigung von Keramik benutzt werden, zu verwenden. Alle diese Zusammensetzungen beschädigen und greifen die Oberflächen an, dieses kann Flecken und einen Verlust des Glanzes verursachen den man nicht mehr entfernen kann. Für die Bereiche aus Stahl: wenn diese Bereiche aus Versehen mit solchen Lösungen oder mit Bleichmittel in Kontakt kommen sollten, sollte man diese sofort mit reichlich Wasser abwaschen und abtrocknen. Eine gute Pflege nach der Reinigung ist das Abtrocknen, besonders wenn das verwendete Wasser viel Kalk enthält.

◆② 重要提示_正 遵守以下安装、使用与 修 明以 品的最佳 行与 . 由于不遵照 明造成的以下 害, Rubinetterie Ritmonio不保修其 品 . 注意_ 建 在供 上安装一个 器来保 3bar的持 . 安装前 供 路无剩余 并 . 必 仔 遵循安装、使用与 修 明以避免 物品和人 造成 害的危 . 儿童. 修与保 _ 使用 用清 行清洗. 切勿使用 研磨 、腐 和含 酸、 酸或酒精的清 . 特 注意不要在我 的 品上使用也用于陶瓷清 的清品或去 . 所有 些成分会侵 并 害表面,使其留下不可清除的 并失去光 . 制部件:如 些部件意外接触到上述 溶 或漂白 , 需立即用水充分清洗并擦干,如果 清洗用水含 高、最好清洗后 上擦干.

Nota importante_El uso correcto de las siguientes instrucciones para la instalación, modo de empleo y manutención hace que el funcionamiento y el mantenimiento del producto sea òptimo. La Rubinetterie Ritmonio no garantiza sus productos en caso de danos que se puedan producir por el incumplimiento de las instrucciones. Advertencias_Se aconseja un regulador de presión al final de la instalación de alimentación para esegurar una presión constante de 3 bar. Antes de efectuar el montaje verificar que los conductos de alimentación no contengan residuos y cerrar la instalación. Con el fin de evitar el riesgo de daños a la propiedad y las personas deben ser supervisados cuidadosamente a las instrucciones de instalación, uso y mantenimiento. Mantener fuera del alcance de los niños.

Cuidado y mantenimiento_Para la limpieza utilizar unicamente detergentes al jabón. No utilizar jamás detergentes abrasivos, corrosivos y que contengan ácido clorhidrico, ácido fosfórico. En especial les recomendamos no aplicar a nuestros productos sustancias detergentes o anti-cal que tambien se utilizan para la limpieza de las cerámicas. Todas estas sustancias agreden y deterioran las supercies provocando manchas y pérdidas de brillo que más adelante no se podrán eliminar. Para las piezas de acero: si de modo accidental tales sustancias o bien lejia entraran en contacto con estas piezas, hay que lavar inmediatamente con abundante agua y secar. Se recomienda secar después de la limpieza especialmente si el agua utilizada contiene cal.

Importantes comunicações. A correta observação das seguintes instruções de instalação, uso e manutenção permete o bom funcionamento e a ótima conservação do produto. A Rubinetteria Ritmonio não garante os mesmos produtos no caso de danos devido a falta de leitura das instruções. Atenção aconselhamos montar um regulador de pressão sobre o aparelho de alimentação para assegurar-se que tenha uma constante pressão de 3 bar. Antes de começar a montagem verificar que os condutores de alimentações sejam desprovidos de residuos, e fechar o aparelho. A fim de evitar o risco de danos à propriedade e as pessoas precisam de ser acompanhados atentamente as instruções de instalação, utilização e manutenção. Mantener fuera del alcance de los niños.

Manutenção_Para a limpeza, útilizar exclusivamente sabao liquido. Nunca utilizar detergente abrasivo, corrosivos e que contém acido cloridrico, acido fosfòrico. Em particolar recomendamos nao colocar sobre nossos produtos substancias anti-calcàrio e detergentes utilizados também para a limpeza de ceramicas. Todos estes componentes provocam deterioramento nas superficies e manchas, eliminando o brilho. Para as partes em aço inoxidavel: se acidentamente cair tais produtos de limpeza como também candida sobre as partes em aço inoxidavel, aconselhamos lavar e enxugar imediatamente. Abituar a enxugar sempre depois da limpeza principalmente se a àgua é rica de calcàrio.

Belangerijke opmerkingen_het nauwgezet opvolgen van de volgende installatie-, gebruiks- en veiligheidsinstructies garanderen de goede werking en onderhoud van dit produkt.Kranen Ritmonio garandeerd zijn produkten niet in geval van schade veroorzaakt door het niet naleven van de gebruiks-of onderhoudsvoorschriften. Waarschuwing: we raden aan om een drukregelaar aan de basis van de toevoeringsinstallatie te monteren, dit om een constante druk van 3 bar te garanderen. Vòòr U met de montage begint, nazien of de toevoeringsleidingen vrij zijn van restmateriaal en de installatie afzetten.

Um zu vermeiden, dass die Gefahr von Schäden an Eigentum und die Menschen müssen sorgfältig überwacht werden, um die Anweisungen der Installation, Gebrauch und Wartung. Buiten het bereik van kinderen bewaren.

Behandeling en onderhoud_Voor de schoonmaak enkel en alleen reinigingsmiddelen met zeep gebruiken. Nooit schuurmiddelen, bijtende reinigingsmiddelen, chloor of fosforhoudende reinigingsmiddelen. In het bijzondere raden wij aan om geen antikalksteen of produkten te gebruiken die dienen om keramiek te reinigen. Al deze produkten tasten de oppervlakken aan en veroorzaken vlekken en verlies van glans die niet meer te vernijderen zijn. Voor de stalen delen: als ze per ongeluk in aanraking komen met dergelijke soluties, ofwel met bleekwater, onmiddelijk met veel water spoelen en drogen. Het is aangeraden om na het reinigen alles goed te drogen, vooral als het gebruikte water rijk aan kalksteen is. Opgelet : voor een goede werking van de hoofddouche dient u regelmatig de gaatjes te reinigen en droog te wrijven om kalkafzetting te voorkomen.

Важные примечания_Правильное соблюдение инструкций по установке, использованию и техническому обслуживанию гарантирует оптимальное функционирование и техническое обслуживание продукта. Компания Rubinetterie Ritmonio не гарантирует свою продукцию в случае ее повреждения, обусловленного несоблюдением инструкций. **Предупреждения**_Рекомендуется монтировать регулятор давления на входе в питающую установку чтобы получить постоянное давление 3 бара. Прежде чем приступить к монтажу, убедитесь, что подающий трубопровод не засорен, и закрыть установку. Во избежание возникновения риска ущерба для людей и имущества, необходимо внимательно следовать инструкциям по установке, использованию и обслуживанию. Хранить в недоступном для детей месте. Уход и техническое обслуживание_Для ухода использовать моющие средства только на мыльной основе. Никогда не пользуйтесь абразивными чистящими средствами, содержащими коррозионные вещества и соляную кислоту, фосфорную кислоту. В частности, мы не рекомендуем применять на нашей продукции моющие вещества или средства для удаления накипи, используемые для чистки керамики. Все эти соединения агрессивно действуют на поверхность изделия, ухудшая ее, и ведут к образованию пятен и потери яркости - дефектам, которые будет невозможно исправить. Для частей из нержавеющей стали: если такие поверхности случайно придут в контакт с вышеуказанными средствами или отбеливателем, необходимо сразу же тщательно промыть их водой и насухо вытереть. Желательно всегда вытирать поверхность после мытья, особенно, если вода богата известняком.

⑥ Conservare il presente documento per un corretto uso e manutenzione del prodotto. ⑥ Keep this document for proper use and maintenance. ⑥ Conserver le présent document pour utiliser et entretenir correctement le produit. ⑤ Diese Unterlagen für einen korrekten Gebrauch und eine korrekte Wartung des Produkts gut aufbewahren. ⑤ Conserver el presente documento para un correcto uso y manutención del producto. ⑥ Conserve este documento para uso e manutenção correctos do produto. ⑥ Bewaar dit document voor een correct gebruik en onderhoud van het product. ⑥ Храните этот документ для надлежащего использования и обслуживания. ② 保存好本文件用于 品的正 使用与保.



NOTE/NOTES		

NOTE/NOTES		